CENTRAL 50™ ZADNÍ

Světlo

Kód produktu 7064518

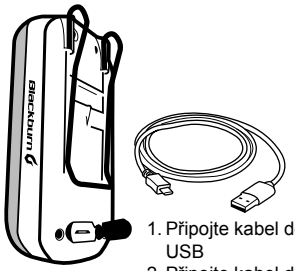

1. Připojte kabel do portu micro USB
2. Připojte kabel do portu USB na počítači

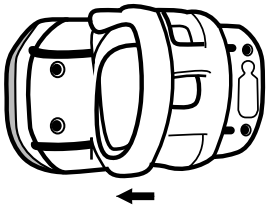

Zasuňte světlo do držáku tak, aby zapadlo do správné polohy

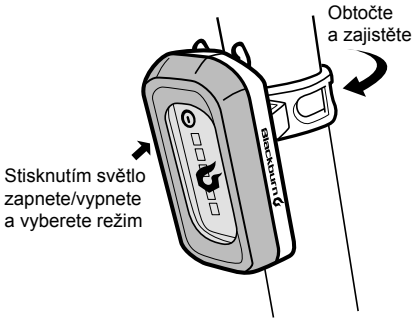

FL 1 STANDARD	HIGH	FLASH	STROBE
	50 LUMENŮ	50 LUMENŮ	50 LUMENŮ
FL 1 STANDARD	HIGH	FLASH	STROBE
	3 hod.	9 hod.	12 hod.
FL 1 STANDARD	HIGH	FLASH	STROBE
	12 cd	12 cd	12 cd

FL 1 STANDARD	FL 1 STANDARD
	1 m

Během nabíjení bude světelný indikátor blikat.

Po dokončení nabíjení bude světelný indikátor svítit zeleně.

ZELENÁ = 100 % až 75 % kapacity baterie
ORANŽOVÁ = 75 % až 25 % kapacity baterie
ČERVENÁ = < 25 % kapacity baterie

PŘED PRVNÍM POUŽITÍM SVĚTLO PLNĚ NABIJTE.

VAROVÁNÍ: Dětem hrozí nebezpečí udušení. Toto světlo je extrémně jasné – nedívejte se přímo do světla.

Informace o aktualizacích produktu naleznete na blackburndesign.com.

Dodavatel pro ČR a SR: **Progress Cycle, a. s.**, Logistický park Tulipán 1371, 253 01 Hostivice - Palouky, Česká republika; +420 241 771 181; www.progresscycle.cz

CENTRAL 50™ ZADNÉ

Zadné svetlo

Kód produktu 7064518

1. Zapojte kábel do portu mikro USB
2. Zapojte kábel do USB portu počítača

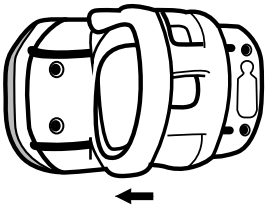

Svetlo posúvajte po koľajničke dovtedy, kým nezapadne na miesto

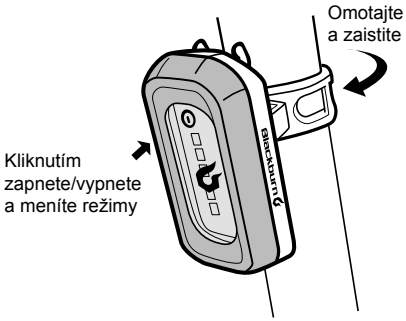

FL 1 STANDARD	HIGH	FLASH	STROBE
	50 LUMENOV	50 LUMENOV	50 LUMENOV
FL 1 STANDARD	HIGH	FLASH	STROBE
	3 hod.	9 hod.	12 hod.
FL 1 STANDARD	HIGH	FLASH	STROBE
	12 cd	12 cd	12 cd

FL 1 STANDARD	FL 1 STANDARD
	1 m

Počas nabíjania začne blikať kontrolka.

Po dokončení nabíjania bliká kontrolka zeleno.

ZELENÁ = 100 % až 75 % kapacity batérie
ORANŽOVÁ = 75 % až 25 % kapacity batérie
ČERVENÁ = < 25 % kapacity batérie

UISTITE SA, ŽE SVETLO PRED PRVÝM POUŽITÍM ÚPLNE NABIJETE.

VAROVANIE: Deťom hrozí potenciálne nebezpečenstvo udusenia. Toto svetlo je veľmi jasné – nemierte ním priamo do očí.

Navštívte nás na stránke blackburndesign.com, kde nájdete aktualizácie produktov.

Dodavatel pro ČR a SR: **Progress Cycle, a. s.**, Logistický park Tulipán 1371, 253 01 Hostivice - Palouky, Česká republika; +420 241 771 181; www.progresscycle.cz